자산운용보고서

현대현대그룹플러스증권투자신탁1호[주식]
[주식형 펀드]

(운용기간: 2016년 09월 14일 - 2016년 12월 13일)

※ 이 상품은 [주식형 펀드] 로서,
[추가 입금이 가능한 추가형이고, 다양한 판매보수의 종류를 선택할 수 있는 종류형 집합투자기구입니다.]

※ 자산운용보고서는 자본시장법에 의거 집합투자업자가 작성하며,
투자자가 가입한 상품의 지난 3개월 동안의 자산운용에 대한 결과를 요약하여 제공하는 보고서입니다.

성공투자 파트너
현대자산운용

■ 목 차

1. 펀드의 개요

2. 운용경과 및 수익률 현황

3. 자산현황

4. 투자운용전문인력 현황

5. 비용현황

6. 투자자산매매내역

※ 참고 : 펀드용어 정리

<공지사항>

* 고객님이 가입하신 펀드는 [자본시장과 금융투자업에 관한 법률]의 적용을 받습니다.

* 이 보고서는 자본시장과 금융투자업에 관한 법률에 의해 [현대현대그룹플러스증권투자신탁1호[주식](운용)]의 자산운용회사인 [현대자산운용]이 작성하여 펀드재산보관회사(신탁업자)인 [하나은행(구.하나)]의 확인을 받아 한국예탁결제원을 통해 투자자에게 제공됩니다.

* 투자자의 계좌별 수익률 정보는 판매회사의 HTS나 인터넷 뱅킹 등을 통해 조회할 수 있습니다.

각종 보고서 확인 : 현대자산운용 www.hyundaiam.com
금융투자협회 http://dis.kofia.or.kr

1. 펀드의 개요

▶기본정보

적용법률:	자본시장과 금융투자업에 관한 법률	위험등급	3등급(다소높은위험)

펀드명칭		금융투자협회 펀드코드	
현대현대그룹플러스증권투자신탁1호[주식](운용)		15869	
현대현대그룹플러스증권투자신탁1호[주식]종류A		15870	
현대현대그룹플러스증권투자신탁1호[주식]종류C		15871	
현대현대그룹플러스증권투자신탁1호[주식]종류C2		15872	
현대현대그룹플러스증권투자신탁1호[주식]종류C3		15873	
현대현대그룹플러스증권투자신탁1호[주식]종류C4		15874	
현대현대그룹플러스증권투자신탁1호[주식]종류C-e		15875	
현대현대그룹플러스증권투자신탁1호[주식] 종류C5		26834	
현대현대그룹플러스증권투자신탁1호[주식]종류C-w		15877	
현대현대그룹플러스증권투자신탁1호[주식]종류A-e		27333	
현대현대그룹플러스증권투자신탁1호[주식]종류S		A0763	
펀드의 종류	투자신탁,증권펀드(주식형),추가형,개방형,종류형	최초설정일	2009.09.14
운용기간	2016.09.14 - 2016.12.13	존속기간	종료일이 따로 없습니다.
자산운용회사	현대자산운용	판매회사	대구은행,신한은행,국민은행 외 29개
펀드재산보관회사 (신탁업자)	하나은행(구.하나)	일반사무관리회사	신한아이타스
상품의 특징			
동 펀드는 향후 글로벌 시장에서 기업 경쟁력이 보다 제고되고, 기업가치가 크게 향상될 것으로 예상되는 현대그룹 플러스 (범현대 그룹) 주식에 집중 투자함으로써 KOSPI 대비 초과 수익을 추구하는 펀드입니다.			

주) 펀드의 자세한 판매회사는 금융투자협회 홈페이지 [http://dis.kofia.or.kr],
운용사 홈페이지 [www.hyundaiam.com] 에서 확인하실 수 있습니다.

▶ 재산현황

(단위: 백만원, %)

※ 아래 표를 통하여 당기말과 전기말 간의 자산총액, 부채총액, 순자산총액 및 기준가격의 추이를 비교하실 수 있습니다.

펀드명칭	항목	전 기 말	당 기 말	증감률
현대현대그룹플러스증권투자신탁1호[주식](운용)	자산총액	67,416	63,205	-6.25
	부채총액	414	96	-76.78
	순자산총액	67,003	63,109	-5.81
	기준가격	814.44	812.63	-0.22
종류(Class)별 기준가격 현황				
클래스A	기준가격	789.91	785.22	-0.59
클래스C	기준가격	779.53	773.55	-0.77
클래스C	기준가격	780.90	775.15	-0.74
클래스C	기준가격	782.82	777.30	-0.71
클래스C	기준가격	784.68	779.38	-0.68

클래스E	기준가격	786.40	781.29	-0.65
클래스C	기준가격	786.41	781.31	-0.65
클래스W	기준가격	802.55	799.33	-0.40
클래스E	기준가격	792.91	788.55	-0.55
클래스S	기준가격	797.17	793.29	-0.49

주) 기준가격이란 투자자가 펀드를 입금(매입), 출금(환매)하는 경우 또는 분배금 (상환금포함) 수령시에 적용되는 가격으로 펀드의 순자산총액을 발행된 수익증권 총좌수로 나눈 가격을 말합니다.

※분배금내역

(단위: 백만원, 백만좌)

※해당사항 없음

2. 운용경과 및 수익률 현황

▶ 운용경과

동 펀드는 현대차를 비롯한 완성차의 부진이 여전한 가운데 그동안 양호한 성과를 보이던 건설, 조선 등 산업재 업종이 정부의 신규 규젱속에서도 상승탄력을 잃어가고 있지만, 신규 편입된 KB금융(구, 현대증권)을 비롯한 금융주의 주가 상승과 하이닉스 등 반도체의 상대적으로 양호한 흐름을 보이고 있습니다.
한편 트럼프 당선 이후 금리인상과 달러강세 흐름이 재차 강해지고 있어 상대적으로 자동차와 금융주 섹터에는 양호한 흐름으로의 전환이 예상되고 있습니다.

▶ 투자환경 및 운용계획

연초 부터 트럼프 정부의 출범과 함께 한미FTA를 비롯한 대미 수출 환경에 대한 우려가 재차 부각될 전망이지만 낮은 관세율과 수출물량 부담 등을 감안한다면, 현대차 그룹은 중기적으로 지난 3년여간의 역성장에서 신흥국 판매 증가로 인한 (+) 실적 모멘텀으로의 전환이 예상되는 바, 추가적인 하락시에는 매수로 대응할 계획입니다. 특히 그동안 미루어온 지배구조변화가 현대중공업그룹을 시발로 현대차그룹으로 자연스럽게 연결될 내년 상반기까지 지주사 전환에 따른 주가상승에 대비, 수혜주 비중을 추가적으로 높이고자 합니다.

▶ 기간수익률

(단위: %)

펀드명칭	최근3개월	최근6개월	최근9개월	최근12개월	최근2년	최근3년	최근5년
	16.09.14 ~ 16.12.13	16.06.14 ~ 16.12.13	16.03.14 ~ 16.12.13	15.12.14 ~ 16.12.13	14.12.14 ~ 16.12.13	13.12.14 ~ 16.12.13	11.12.14 ~ 16.12.13
현대현대그룹플러스증권투자신탁1호[주식](운용)	-0.22	6.64	4.38	9.95	-6.52	-13.85	-7.63
(비교지수대비 성과)	(-1.92)	(3.95)	(1.28)	(5.70)	(-12.35)	(-17.99)	(-17.59)
비 교 지 수	1.70	2.69	3.10	4.25	5.83	4.14	9.96
종류(Class)별 현황							
클래스A	-0.59	5.86	3.22	8.33	-9.32	-17.68	-14.27
(비교지수대비 성과)	(-2.29)	(3.17)	(0.12)	(4.08)	(-15.15)	(-21.82)	(-24.23)
비 교 지 수	1.70	2.69	3.10	4.25	5.83	4.14	9.96

클래스C	-0.77	5.50	2.67	7.57	-10.47	-19.31	-16.80
(비교지수대비 성과)	(-2.47)	(2.81)	(-0.43)	(3.32)	(-16.30)	(-23.45)	(-26.76)
비 교 지 수	1.70	2.69	3.10	4.25	5.83	4.14	9.96
클래스C	-0.74	5.57	2.78	7.72	-10.37	-19.08	-16.69
(비교지수대비 성과)	(-2.44)	(2.88)	(-0.32)	(3.47)	(-16.20)	(-23.22)	(-26.65)
비 교 지 수	1.70	2.69	3.10	4.25	5.83	4.14	9.96
클래스C	-0.71	5.63	2.87	7.86	-10.13	-18.77	-16.20
(비교지수대비 성과)	(-2.41)	(2.94)	(-0.23)	(3.61)	(-15.96)	(-22.91)	(-26.16)
비 교 지 수	1.70	2.69	3.10	4.25	5.83	4.14	9.96
클래스C	-0.68	5.69	2.97	7.98	-9.92	-18.50	-
(비교지수대비 성과)	(-2.38)	(3.00)	(-0.13)	(3.73)	(-15.75)	(-22.64)	-
비 교 지 수	1.70	2.69	3.10	4.25	5.83	4.14	-
클래스E	-0.65	5.75	3.05	8.10	-9.72	-18.22	-15.32
(비교지수대비 성과)	(-2.35)	(3.06)	(-0.05)	(3.85)	(-15.55)	(-22.36)	(-25.28)
비 교 지 수	1.70	2.69	3.10	4.25	5.83	4.14	9.96
클래스C	-0.65	5.75	3.05	8.10	-9.72	-18.23	-
(비교지수대비 성과)	(-2.35)	(3.06)	(-0.05)	(3.85)	(-15.55)	(-22.37)	-
비 교 지 수	1.70	2.69	3.10	4.25	5.83	4.14	-
클래스W	-0.40	6.27	3.82	9.17	-7.88	-15.71	-10.92
(비교지수대비 성과)	(-2.10)	(3.58)	(0.72)	(4.92)	(-13.71)	(-19.85)	(-20.88)
비 교 지 수	1.70	2.69	3.10	4.25	5.83	4.14	9.96
클래스E	-0.55	5.96	3.36	8.52	-8.98	-17.21	-13.40
(비교지수대비 성과)	(-2.25)	(3.27)	(0.26)	(4.27)	(-14.81)	(-21.35)	(-23.36)
비 교 지 수	1.70	2.69	3.10	4.25	5.83	4.14	9.96
클래스S	-0.49	6.09	3.55	8.80	-8.52	-	-
(비교지수대비 성과)	(-2.19)	(3.40)	(0.45)	(4.55)	(-14.35)	-	-
비 교 지 수	1.70	2.69	3.10	4.25	5.83	-	-

※ 비교지수 : (0.9 * [KOSPI]) + (0.1 * [CD금리])

※ 위 투자실적은 과거 성과를 나타낼 뿐 미래의 운용성과를 보장하는 것은 아닙니다.

▶ 추적오차

(단위: %)

※해당사항 없음

▶ 손익현황

(단위: 백만원)

구분	증권				파생상품		부동산	특별자산		단기대출 및 예금	기타	손익합계
	주식	채권	어음	집합투자증권	장내	장외		실물자산	기타			
전기	4,455	-	-	36	-	-	-	-	-	6	0	4,496
당기	-176	-	-	65	-	-	-	-	-	6	-11	-116

3. 자산현황

▶ 자산구성현황

(단위: %)

당기	전기
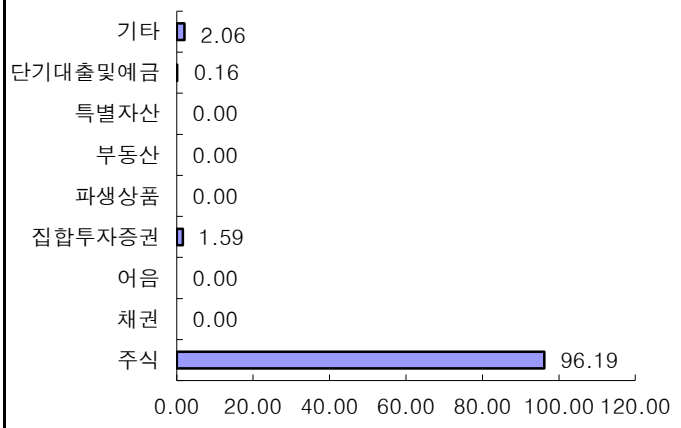	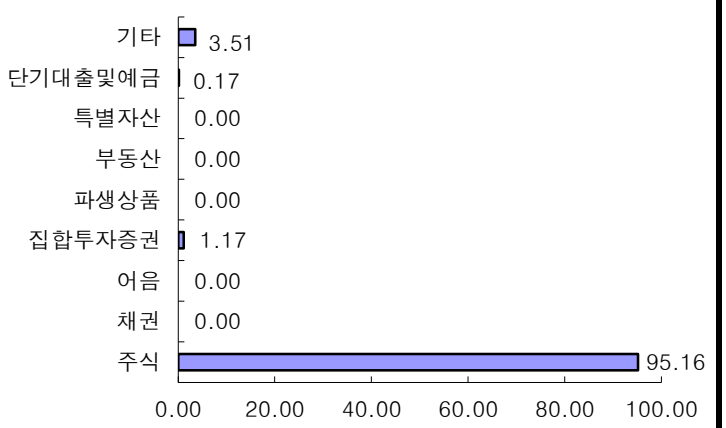

[자산구성현황]

(단위: 백만원, %)

통화별 구분	증권				파생상품		부동산	특별자산		단기대출 및 예금	기타	자산총액
	주식	채권	어음	집합투자증권	장내	장외		실물자산	기타			
KRW	60,797	-	-	1,006	-	-	-	-	-	102	1,300	63,205
	(96.19)	-	-	(1.59)	-	-	-	-	-	(0.16)	(2.06)	(100.00)
합계	60,797	-	-	1,006	-	-	-	-	-	102	1,300	63,205
	(96.19)	-	-	(1.59)	-	-	-	-	-	(0.16)	(2.06)	(100.00)

* ( ) : 구성 비중

▶ 환헤지에 관한 사항

환헤지란?	※해당사항 없음
펀드수익률에 미치는 효과	※해당사항 없음

(단위: %, 원)

투자설명서상의 목표 환헤지	기준일(2016.12.13) 현재 환헤	(2016.09.14 ~ 2016.12.13) 환	(2016.09.14 ~ 2016.12.13) 환
-	-	-	-

주) 환헤지란 환율 변동으로 인한 외화표시자산의 가치변동위험을 선물환계약 등을 이용하여 줄이는 것을 말하며, 환헤지 비율은 기준일 현재 펀드에서 보유하고 있는 총 외화자산의 평가액 대비, 환헤지 규모를 비율로 표시한 것을 말합니다.

▶ 환헤지를 위한 파생상품

※해당사항 없음

▶ 주요자산보유현황

※ 펀드자산 총액에서 상위 10종목, 자산총액의(파생상품의 경우 위험평가액) 5% 초과 보유종목 및 발행주식 총수의 1% 초과 종목의 보유내역을 보여줍니다.

※ 보다 상세한 투자대상자산 내역은 금융투자협회 전자공시사이트의 펀드 분기영업보고서 및 결산보고서를 참고하실

수 있습니다. (인터넷 주소 : http://dis.kofia.or.kr) 단, 협회 전자공시사이트에서 조회한 분기영업보고서 및 결산보고서는 본 자산운용보고서와 작성기준일이 상이할 수 있습니다.

▶ 주식 - Long(매수)

(단위: 주, 백만원, %)

종 목 명	보유수량	평가액	비중	비고
현대모비스	23,000	6,026	9.53	-
SK하이닉스	130,000	5,844	9.24	-
현대차2우B	56,000	5,712	9.03	-
현대중공업	34,000	5,355	8.47	-
기아차	105,000	4,158	6.57	-
현대제철	69,000	3,885	6.14	-
현대글로비스	24,000	3,696	5.84	-
KB금융	83,000	3,577	5.65	-
현대건설	69,000	3,039	4.80	-
KCC	6,000	2,253	3.56	-

▶ 주식 - Short(매도)

※해당사항 없음

▶ 채권

※해당사항 없음

▶ 어음

※해당사항 없음

▶ 집합투자증권

※해당사항 없음

▶ 장내파생상품

※해당사항 없음

▶ 장외파생상품

※해당사항 없음

▶ 부동산(임대)

※해당사항 없음

▶ 부동산 - 자금대여/차입

※해당사항 없음

▶ 특별자산

※해당사항 없음

▶ 단기대출 및 예금

※해당사항 없음

▶ 기타자산

※해당사항 없음

▶ 업종별(국내주식) 투자비중 - Long(매수)

(단위: 백만원, %)

	업종명	평가액	보유비율
1	운수장비	26,686	43.89
2	전기,전자	5,844	9.61
3	건설업	5,076	8.35
4	철강,금속	4,125	6.78
5	운수창고	3,696	6.08
6	금융업	3,577	5.88
7	유통업	2,846	4.68
8	화학	2,787	4.58
9	서비스업	1,674	2.75
10	기계	1,647	2.71
11	기타	2,839	4.67
합 계		60,797	100.00

주) 보유비율=평가액/총평가액*100

주) 업종기준은 코스콤 기준

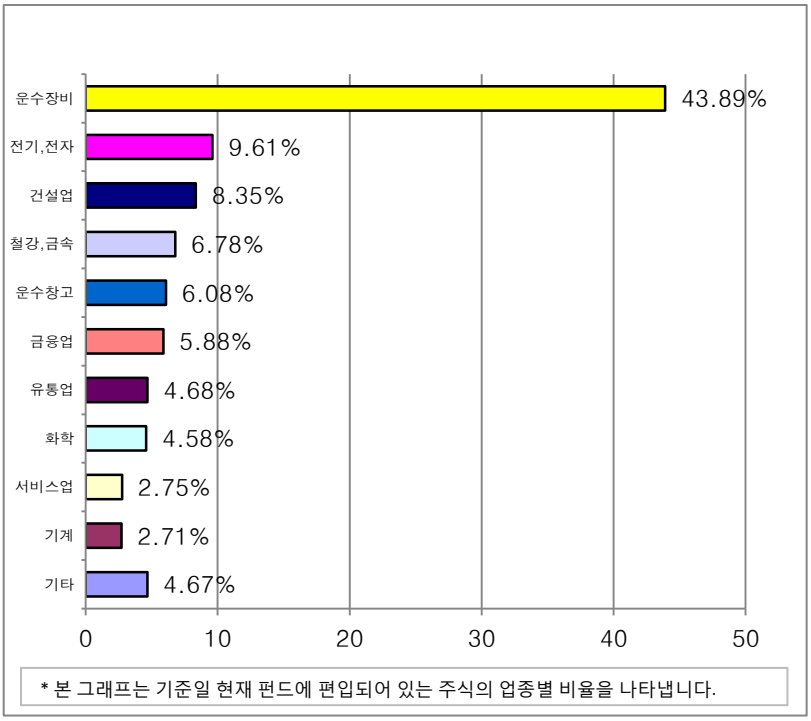

▶ 업종별(국내주식) 투자비중 - Short(매도)

※해당사항 없음

▶ 업종별(해외주식) 투자비중

※해당사항 없음

▶ 국가별 투자비중

발행(상장)국가별 투자비중

* 일부 해외종목의 경우 거래소 상장국가와 실제 발행국가가 상이할 수 있습니다.

※해당사항 없음

4. 투자운용전문인력 현황

▶ 투자운용인력(펀드매니저)

(단위: 개, 억원)

성명	운용개시일	직위	운용중인 다른 펀드 현황		성과보수가 있는 펀드 및 일임계약 운용 규모		주요 경력 및 운용내역	협회등록번호
			펀드 개수	운용 규모	개수	운용 규모		
정두선	2009.09.14	이사	33	151	1	300	PCA투자신탁 주식운용팀장 현대와이즈 주식운용본부	2109000294

주) 성명이 굵은 글씨로 표시된 것이 책임운용전문인력이며, 책임운용전문인력이란 운용전문인력중 투자전략 수립 및 투자의사 결정 등에 있어 주도적이고 핵심적인 역할을 수행하는 자를 말합니다.

※ 펀드의 운용전문인력 변경내역 등은 금융투자협회 전자공시사이트의 수시공시 등을 참고하실 수 있습니다. (인터넷 주소 http://dis.kofia.or.kr) 단, 협회 전자공시사이트가 제공하는 정보와 본 자산운용보고서가 제공하는 정보의 작성기준일이 상이할 수 있습니다.

▶ 운용전문인력 변경내역

기 간	운용전문인력
2009.09.14 - 2016.12.13	정두선

(주 1) 2016.12월 기준 최근 3년간의 운용전문인력 변경 내역입니다.

▶ 해외 투자운용전문인력

※해당사항 없음

▶ 해외 위탁운용

※해당사항 없음

5. 비용현황

▶ 보수 및 비용 지급현황

(단위: 백만원, %)

펀드 명칭	구 분		전 기		당 기	
			금액	비율(%)*	금액	비율(%)*
현대현대그룹플러스증권투자신탁1호[주식](운용)	자산운용회사		114.13	0.17	107.16	0.17
	판매회사	클래스A	78.35	0.20	73.82	0.19
		클래스C	0.32	0.38	0.10	0.37
		클래스C	1.37	0.34	0.96	0.34
		클래스C	6.86	0.31	4.12	0.31
		클래스C	2.44	0.28	3.94	0.28
		클래스E	18.51	0.25	17.26	0.25
		클래스C	40.25	0.25	38.52	0.25
		클래스W	-	-	-	-
		클래스E	1.06	0.15	0.88	0.15
		클래스S	0.01	0.09	0.01	0.09
	펀드재산보관회사(신탁업자)		5.11	0.01	4.80	0.01
	일반사무관리회사		3.41	0.01	3.20	0.01

	보수 합계		271.81	2.43	254.76	2.40
	기타비용**		0.98	0.00	0.92	0.00
	매매•중개수수료	단순매매.중개 수수료	7.58	0.01	12.96	0.02
		조사분석업무 등 서비스 수수료	3.97	0.01	6.53	0.01
		합계	11.55	0.02	19.49	0.03
	증권거래세		26.37	0.04	29.85	0.05

* 펀드의 순자산총액(기간평잔) 대비 비율

** 기타비용이란 회계감사비용, 증권 등의 예탁 및 결제비용 등 펀드에서 경상적•반복적으로 지출된 비용으로서 매매•중개 수수료는 제외한 것입니다.

※ 성과보수내역 : 해당사항 없음

▶ 총보수비용 비율

(단위: 연환산, %)

펀드 명칭	구분	해당 펀드			상위펀드 비용 합산		
		총보수•비용 비율(A)	매매•중개수수료비율(B)	합계(A+B)	총보수•비용 비율(A)	매매•중개수수료비율(B)	합계(A+B)
현대현대그룹플러스증권투자신탁1호[주식](운용)	전기	0.00	0.07	0.07	0.00	0.07	0.07
	당기	0.00	0.12	0.13	0.00	0.12	0.13
종류(class)별 현황							
클래스A	전기	1.50	-	1.50	1.51	0.07	1.57
	당기	1.50	-	1.50	1.51	0.12	1.63
클래스C	전기	2.22	-	2.22	2.22	0.07	2.29
	당기	2.21	-	2.21	2.21	0.11	2.32
클래스C	전기	2.08	-	2.08	2.08	0.07	2.15
	당기	2.08	-	2.08	2.08	0.12	2.20
클래스C	전기	1.95	-	1.95	1.95	0.07	2.02
	당기	1.95	-	1.95	1.95	0.11	2.06
클래스C	전기	1.83	-	1.83	1.83	0.07	1.90
	당기	1.83	-	1.83	1.83	0.13	1.97
클래스E	전기	1.72	-	1.72	1.73	0.07	1.79
	당기	1.72	-	1.72	1.73	0.12	1.85
클래스C	전기	1.72	-	1.72	1.73	0.07	1.79
	당기	1.72	-	1.72	1.73	0.12	1.85
클래스W	전기	0.72	-	0.72	0.73	0.07	0.79
	당기	0.72	-	0.72	0.73	0.12	0.85
클래스E	전기	1.32	-	1.32	1.33	0.07	1.39
	당기	1.32	-	1.32	1.33	0.12	1.45
클래스S	전기	1.06	-	1.06	1.07	0.07	1.13
	당기	1.06	-	1.06	1.07	0.12	1.19

주1) 총보수, 비용비율(Total Expense Ratio)이란 운용보수 등 펀드에서 부담하는 '보수와 기타비용총액을 순자산 연평잔액(보수•비용 차감전 기준)으로 나눈 비율로서 해당 운용기간 중 투자자가 부담한 총보수•비용수준을 나타냅니다.

주2) 매매•중개수수료 비율이란 매매•중개수수료를 순자산 연평잔액(보수•비용 차감전 기준)으로 나눈 비율로서 해당 운용기간 중 투자자가 부담한 매매•중개수수료의 수준을 나타납니다.

주3) 모자형의 경우 모펀드에서 발생한 비용을 자펀드가 차지하는 비율대로 안분하여 합산한 수치입니다.

6. 투자자산매매내역

▶ 매매주식규모 및 회전율

(단위: 주, 백만원, %)

현대현대그룹플러스증권투자신탁1호[주식](운용)

매 수		매 도		매매회전율(주1)	
수 량	금 액	수 량	금 액	해당기간	연환산
220,109	6,736	196,330	9,951	16.15	64.78

주1) 해당운용기간 중 매도한 주식가액의 총액을 해당 운용기간 중 보유한 주식의 평균가액으로 나눈 비율

▶ 최근3분기 매매회전율 추이

(단위: %)

2015.12.14 ~ 2016.03.13	2016.03.14 ~ 2016.06.13	2016.06.14 ~ 2016.09.13
15.22	11.65	13.55

주) 매매회전율이 높을 경우 매매거래수수료(0.1%내외) 및 증권거래세(매도시 0.3%) 발생으로 실제 투자자가 부담하게 되는 펀드 비용이 증가합니다.

참　고 : 펀드 용어 정리

용　　어	내　　용
금융투자상품	이익 추구 혹은 손실 회피 목적으로 만들어진 재산적 가치를 지닌 금융상품으로 증권 및 파생상품 등이 이에 속합니다.
집합투자	2인 이상에게 투자권유 하여 모은 금전 등을 금융투자상품 등에 투자하여 그 운용성과를 투자자에게 돌려주는 것을 말합니다.
펀드	집합투자를 수행하는 기구로서 법적으로 집합투자기구라 표현되며 통상 펀드라고 불립니다. 대표적으로 투자신탁 및 투자회사가 이에 해당합니다.
투자신탁	집합투자업자와 신탁업자간 신탁계약 체결에 의해 만들어지는 펀드를 말합니다.
투자회사	설립자본금을 바탕으로 주식회사 형태로 만들어지는 펀드를 말합니다.
수익증권	펀드(투자신탁)에 투자한 투자자들에게 출자비율에 따라 나눠주는 증권으로서 주식회사의 주권과 유사한 개념입니다.
순자산	펀드의 자산총액에서 부채총액을 차감한 금액으로서 펀드 기준가격 산정의 기준이 되며, 펀드 운용성과의 척도로 사용됩니다.
증권집합투자기구	집합투자재산의 50% 이상을 증권 등에 투자하는 펀드를 말합니다
개방형	환매가 가능한 펀드를 말합니다.
폐쇄형	환매가 가능하지 않은 펀드를 말합니다
추가형	추가로 자금납입이 가능한 펀드를 말합니다.
모자형	운용하는 펀드(모펀드)와 이 모펀드 수익증권만 투자하는 펀드(자펀드)로 구성된 펀드형태를 말합니다.
종류형	멀티클래스 펀드로서 자금납입방법, 투자자자격, 투자금액 등에 따라 판매보수 및 수수료를 달리 적용하는 펀드입니다.
기준가격	펀드의 가격으로서 매일매일 운용성과에 따라 변경되며 매입 혹은 환매시 적용됩니다.
보수	펀드에 가입 후 펀드 운용 및 관리에 대해 고객이 지불하는 비용입니다.
성과보수	집합투자업자가 펀드의 운용성과에 따라 추가적으로 받는 보수를 말합니다.
선취수수료	펀드가입시 투자자가 판매사에 지불하는 비용입니다.
후취수수료	펀드환매시 투자자가 판매사에 지불하는 비용입니다.
환매수수료	펀드를 일정기간 가입하지 않고 환매할 때 투자자에게 부과되는 비용으로 환매수수료는 펀드에 귀속됩니다.
비교지수	벤치마크로 불리기도 하며 펀드성과의 비교를 위해 정해 놓은 지수입니다. 일반적으로 Active 펀드는 그 비교지수 대비 초과수익을 목표로 하며 인덱스 펀드는 그 비교지수 추종을 목적으로 합니다.
일반 사무관리회사	펀드 일반사무관리업무의 위탁을 받아 펀드 기준가 산정 등의 업무를 수행하는 회사를 말합니다.